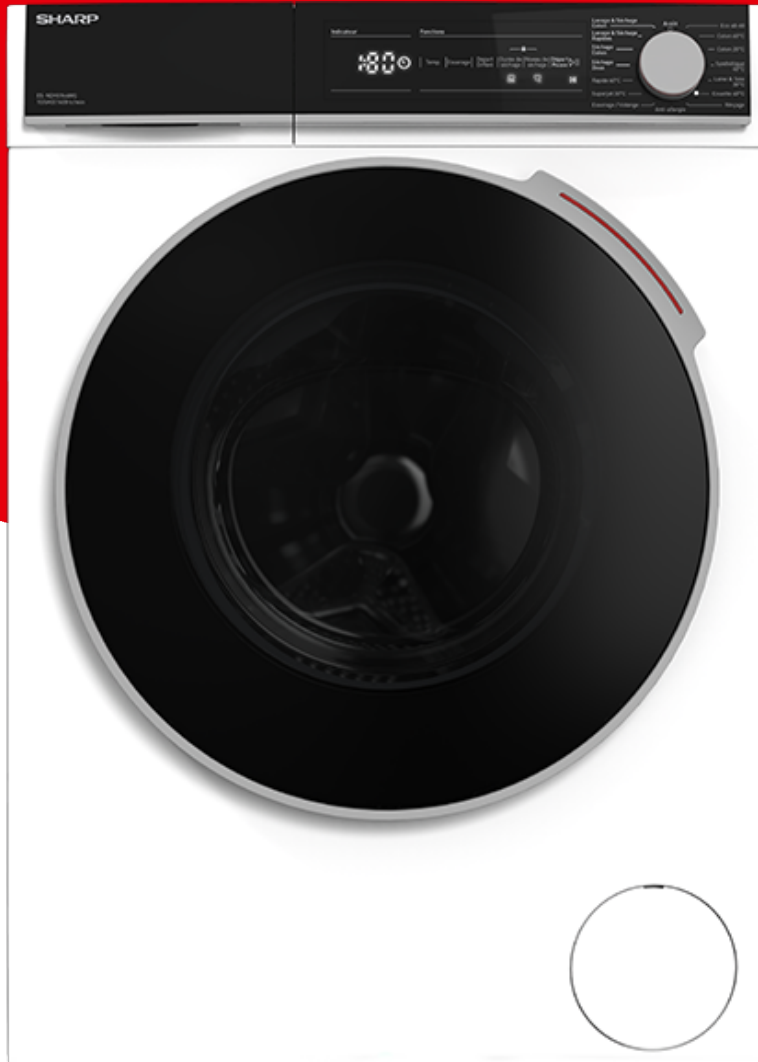


Washer Dryers

ES-NDH0144WC-FR



Points forts

- 1400 tr/min
- Départ différé
- Lavage rapide 12 min
- Capacité séchage 6 Kg
- Capacité lavage 10 Kg
- Efficacité énergétique Classe C/E
- ActifJet
- Grande porte avec ouverture large
- Affichage LED tactile
- Allergy Smart

SHARP
Be Original.




Approuvé par la fondation Allergy UK, ce programme spécial élimine des allergènes et bactéries et prend soin de vos vêtements et de votre famille.



Trop de mousse dans la machine à laver peut empêcher les vêtements d'être nettoyés correctement, la protection anti-mousse garantit que ces bulles ne deviennent pas un problème.



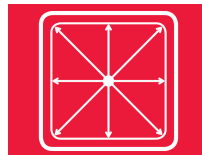
Une façon élégante et sans effort de faire votre sélection de programme avec un témoin LED pratique et un grand écran confirmant votre choix une fois sélectionné.



Conçu pour vous tenir au courant de l'avancement de votre lessive et vous permettre de continuer votre journée en sachant exactement quand tout va être propre et frais.



Les accidents peuvent arriver à la maison, mais avec la sécurité anti-débordement, l'objectif est de minimiser leur impact. En cas de problème d'alimentation en eau, la pompe de vidange est automatiquement activée.



Un lavage inégal peut endommager le tambour de votre machine. Le système de contrôle asymétrique redistribue intelligemment le contenu du tambour pour garantir un lavage uniforme et sans dégât.

Plus de
fonctionnalités

SHARP
Be Original.

Principales caractéristiques

Vitesse d'essorage	1400
Efficacité énergétique	C/E
Efficacité de lavage	A
Efficacité d'essorage	B
Capacité de lavage à sec maximum	10
Durée de lavage rapide (min)	12
Nombre de programmes	15
Couleur	Blanc
Capacité de séchage maximale	6
Volume du tambour (lt)	62
Type de porte	Grande porte avec ouverture large
Départ différé	Oui
Technologie Jet	ActifJet

Autres fonctions

Type d'affichage	Affichage LED tactile
Essorage variable	Variable Spin
Température variable	Variable Spin
Mode nuit	N/A

Protection anti mousse	Oui
Sécurité anti-balourd	Oui
Sécurité anti-débordement	Oui
Système de détection de panne	Oui
Rinçage supplémentaire	N/A
Repassage facile	N/A
Recommandation dosage	N/A
Niveau sonore lavage	58
Niveau sonore essorage	77
Séchage par capteur	Sensor Drying
Niveau sonore séchage	64
Tambour BubbleDrum	N/A
Wave Cabinet	Oui
Moteur Inverter	N/A
Verrouillage parental	Oui
Indicateur de cycle de lavage	Oui
Arrivée d'eau	Froide
Pieds réglables	Oui
Aquastop	N/A
Allergy Smart	Oui

Rinçage contre les allergies	N/A
Matériau antibactérien	N/A
Support anti-taches	N/A
JetWash	Oui
Système EcoLogic	Oui
EcoTimer	N/A
Minuterie de fin	N/A
Nettoyage du tambour	N/A
Mémoires	N/A
Bouton rotatif	Oui
Wash&Wear	Oui
Capteur de charge et de dosage	N/A
Réservoir de détergent liquide	Oui

Dimensions et poids

Type	Profondeur standard
Dimensions non emballé, (HxLxP) (mm)	84,5x59,7x58,2
Dimensions emballé (HxLxP) (mm)	88,1x64,1x64
Poids du produit non emballé (net) (kg)	81,5
Poids du produit emballé (brut) (kg)	83,5

Données techniques

Courant électrique (A)	10
Tension / fréquence (V) / (Hz)	220-240 / 50
Puissance (W)	2200
Consommation d'énergie annuelle (kWh)	1360
Consommation annuelle d'eau (L)	31000

Programmes

Programme 1	Eco 40-60
Programme 2	Coton
Programme 3	Coton 20°C
Programme 4	Synthétiques 40°C
Programme 5	Laine 30°C
Programme 6	Couette 40°C
Programme 7	Rinçage
Programme 9	Essorage
Programme 10	Superjet 15 min
Programme 11	Rapide 60 min
Programme 12	Séchage délicat